



# Tokyo Tourism Business Meetup

Business Matching System

# Users Manual (セラー用)

Ver. 2023/4/27

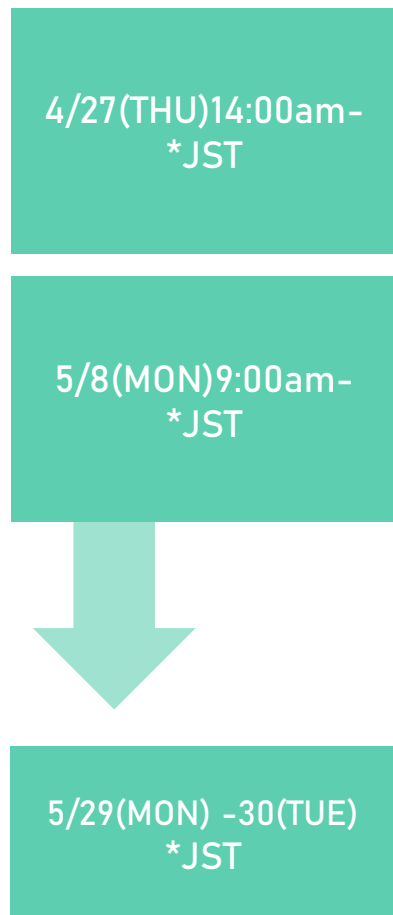


公益財団法人 東京観光財団  
Tokyo Convention & Visitors Bureau

# 注意事項

- ▶ 事務局からのご案内事項は、トップ画面の「お知らせ」タブに順次追加されますので、ご確認ください。
- ▶ 当システムの設定上、セラーは「出展者」、バイヤーは「来場者」として表示されますのでご注意ください。
- ▶ 商談のスケジュールは、すべて日本時間で記載されています。
- ▶ 当システムのご利用時には、**Firefox, Google Chrome, Edge, Safariを使用してください。**Internet Exploreおよびその他のブラウザはサポートされていないので、ご注意ください。

# 利用フロー



- プロフィール登録とスケジュール設定

- 商談相手を検索する

- 商談のアポイントをリクエストする

- 受信側がリクエストを承諾する（ / 辞退する）

- 成立したアポイントの日時を変更する  
Change the date and time of established appointments

- 商談会に参加する

# 商談スケジュール枠

Time = **JST** (Japanese Standard Time) \*JST: - 6 hours

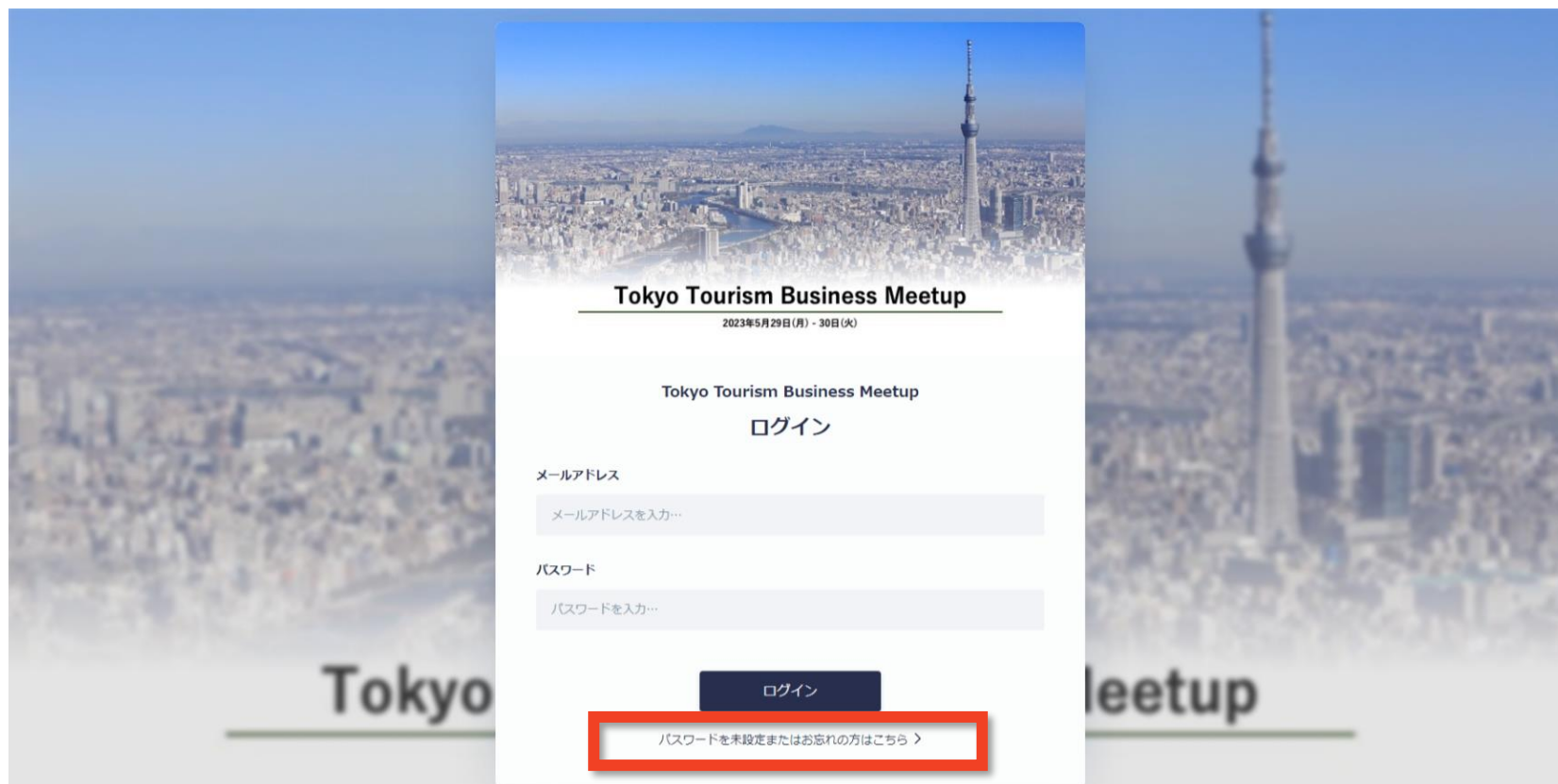
25min. / session  
5min. interval

29 May(MON)			
Start	Close	LAP	Session No. (Market)
11:10	11:40	0:25	1 (only Korea, Malaysia, Thailand)
11:40	13:00	1:20	Break
13:00	13:30	0:25	2 (only Taiwan, China, Singapore)
13:30	14:00	0:25	3 (only Korea, Malaysia, Thailand)
14:00	14:10	0:10	Break
14:10	14:40	0:25	4 (only Taiwan, China, Singapore)
14:40	15:10	0:25	5 (only Korea, Malaysia, Thailand)
15:10	15:20	0:10	Break
15:20	15:50	0:25	6 (only Taiwan, China, Singapore)

30 May(TUE)			
Start	Close	LAP	Session No. (Market)
10:05	10:35	0:25	1 (only New York, Los Angeles, Italy, Spain)
10:35	11:05	0:25	2 (only Australia, Canada, France, Germany, U.K.)
11:05	11:35	0:25	3 (only New York, Los Angeles, Italy, Spain)
11:35	12:05	0:25	4 (only Australia, Canada, France, Germany, U.K.)
12:05	13:30	1:25	Break
13:30	14:00	0:25	5 (only New York, Los Angeles, Italy, Spain)
14:00	14:30	0:25	6 (only Australia, Canada, France, Germany, U.K.)
14:30	15:00	0:25	7 (only New York, Los Angeles, Italy, Spain)
15:00	15:15	0:15	Break
15:15	15:45	0:25	8 (only Australia, Canada, France, Germany, U.K.)
15:45	16:15	0:25	9 (only New York, Los Angeles, Italy, Spain)

# I ログイン

- 登録完了メールに記載のマイページURLからログインページにアクセスできます。登録したメールアドレスとパスワードを入力してください。
- パスワードを忘れた場合は、再設定が可能です。



**Tokyo Tourism Business Meetup**  
2023年5月29日(月) - 30日(火)

Tokyo Tourism Business Meetup  
ログイン

メールアドレス  
メールアドレスを入力...

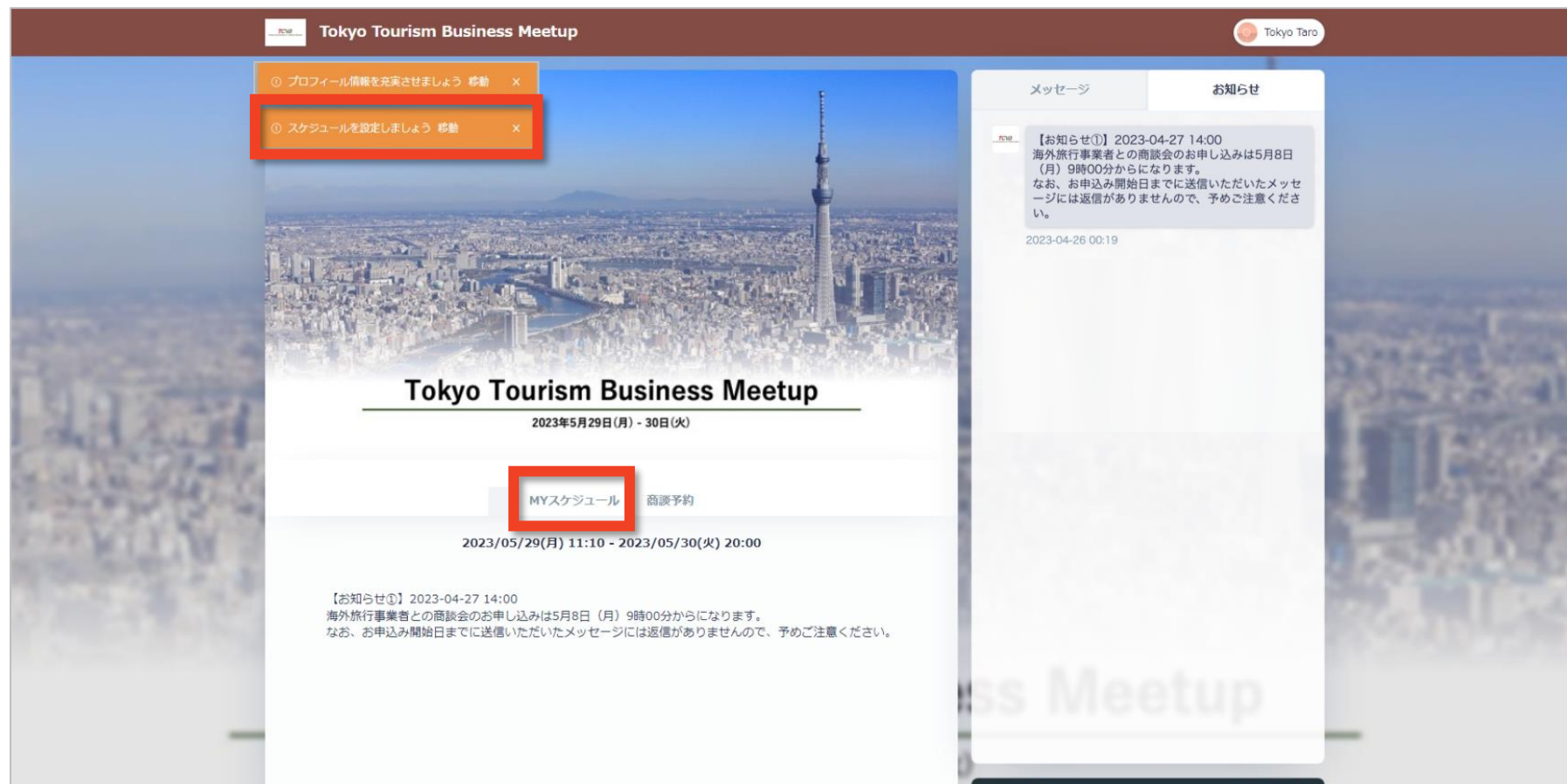
パスワード  
パスワードを入力...

ログイン

[パスワードを未設定またはお忘れの方はこちら >](#)

# I スケジュールを設定する

- ログインすると、以下の画面がトップに表示されます。左上の青いバー「スケジュールを設定しましょう」から商談スケジュールを設定してください。もしくは、「スケジュール」タブから設定できます。



# I スケジュール：参加セミナーを登録する ※セラーのみ

- ・「セッション」タブをクリックして、セミナーの出欠を登録しましょう。
- ・ 参加したいセミナーがあれば、グレーのボタンをクリックして青に変えると、参加受付完了となります。
- ・ 時間表示は、すべて日本時間です。

MYスケジュール 商談予約

< 05/29 (Mon) 05/30 (Tue) >

セッション 管理

時間	セミナー情報	参加状況
11AM~ (JST)	05/29 (Mon) 11:10 - 11:35   台湾 台湾レップ市場動向 / Presentation by the Tourism Rep, Taiwan Office 小須田 領 氏 (華旭顧問股份有限公司)	参加 <input checked="" type="checkbox"/>
1PM~ (JST)	05/29 (Mon) 13:00 - 13:25   韓国 韓国レップ市場動向 / Presentation by the Tourism Rep, Korea Office バン ウンジョン 氏 (株式会社エイブコム)	不参加 <input type="checkbox"/>
	05/29 (Mon) 13:30 - 13:55   中国 中国レップ市場動向 / Presentation by the Tourism Rep, China Office 孫 波 氏 (北京徳宝国際旅行社有限公司)	不参加 <input type="checkbox"/>
2PM~ (JST)	05/29 (Mon) 14:10 - 14:35   マレーシア マレーシアレップ市場動向 / Presentation by the Tourism Rep, Malaysia Office 牛島 雄治 氏 (FLP YOMIKO MALAYSIA SDN. BHD.)	不参加 <input type="checkbox"/>
	05/29 (Mon) 14:40 - 15:05   シンガポール シンガポールレップ市場動向 / Presentation by the Tourism Rep, Singapore	

運営会社 EventHub Copyright©eventhub

参加 ☒

[紺色]  
参加するセミナー



☐ 不参加

[グレー]  
参加しないセミナー

# I スケジュール：商談可能時間枠を設定する


- ・「アポ管理」タブをクリックして、商談リクエストの受付可能な時間を事前に設定しましょう。
- ・ 商談スケジュールを管理するために、セミナーに申し込んだ時間帯の青いボタンをクリックしてグレーに変えて下さい。P12の「商談予約」画面に反映され、商談予約可能なスケジュールが表示されます。



-  [紺色]  
商談予約可能な時間
-  [グレー]  
商談予約不可の時間



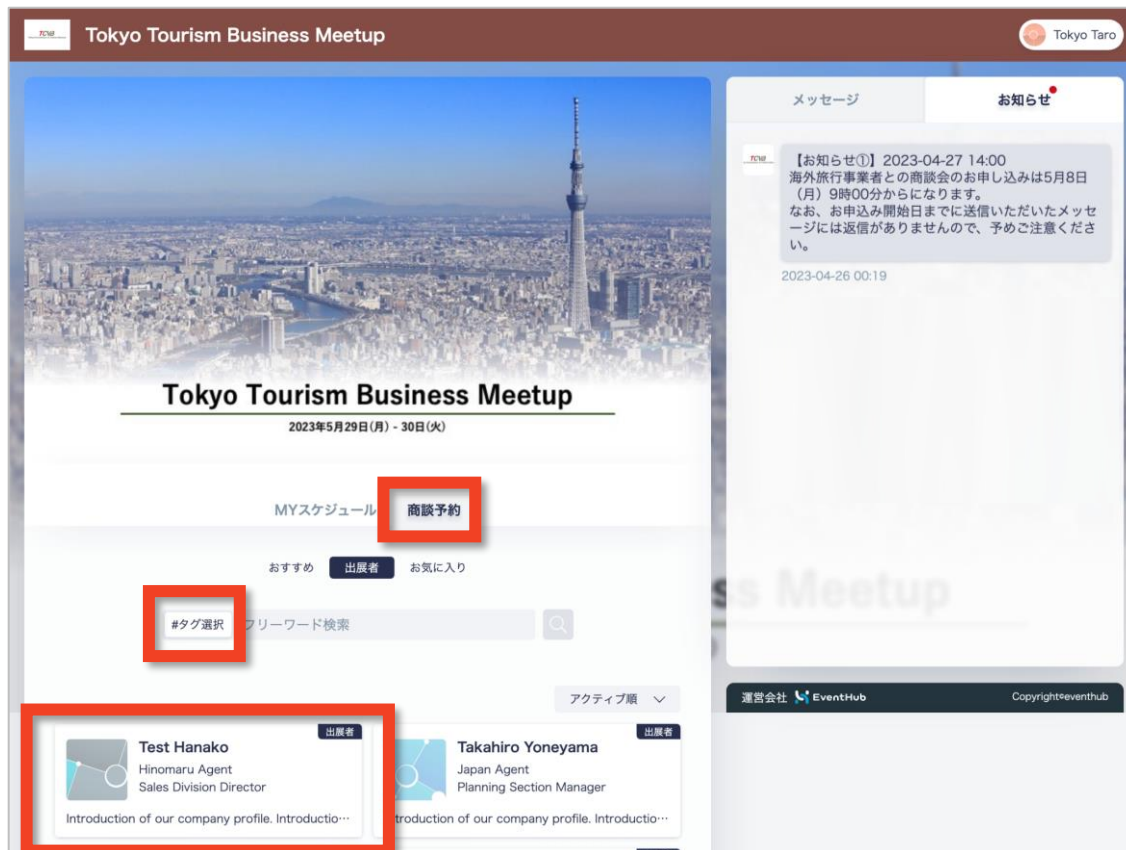
# I プロフィールを編集したいときには

- 登録した情報を変更・編集したいときには、右上の名前ボタンをクリックして、「プロフィール編集」に進んでください。
- 登録した内容を確認できます。変更したい場合は、「編集」ボタンをクリックすると編集可能です。
-  マークがついている項目は、他者には非公開の情報です。



# I 商談相手を探す：フリーワード検索、タグ検索

- 「商談予約」タブから、商談相手を探すことができます。一覧からクリックすると、プロフィール詳細を閲覧できます。
- 「フリーワード検索」バーの左にある「タグ検索」をクリックしていただくと、選択肢を絞ることができます。



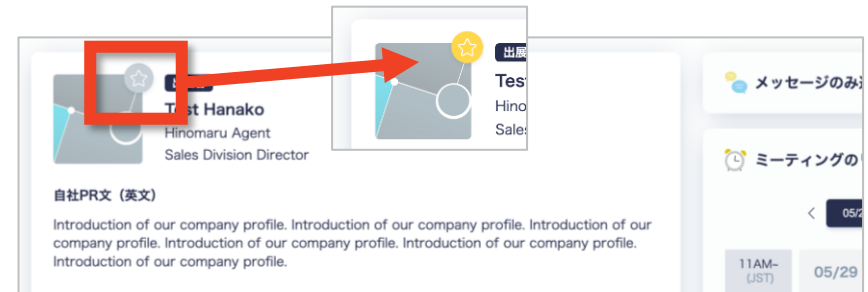
# I 商談相手を探す：おすすめ機能、お気に入り機能

- 「おすすめ」をクリックすると、ユーザーとマッチした参加者をシステムが自動レコメンドとして、ランダムで一覧表示します。表示された参加者に、それぞれ「アクティブ」「注目」「マッチ度高」「あなたに興味がある」というラベルが表示されます。ラベルをクリックすると、クリックしたラベルの参加者のみを絞り込むことができます。
- 「お気に入り」をクリックしていただくと、お気に入り登録した参加者の一覧が表示されます。プロフィール詳細画面内のアイコン右上にある「星印」をクリックすると、お気に入り登録ができます。

## おすすめ機能



## お気に入り機能



ラベル名	説明
注目	閲覧されている回数が多いユーザー
マッチ度高	自分と似たプロフィールのユーザーがよく検索するユーザー 例) 取り扱い業態の「エンターテインメント」というタグをつけた人たちが 商談希望業態の「エンターテインメント」というタグをよく検索する場合は、 取り扱い業態の「エンターテインメント」タグをつけたユーザーには商談希望 業態の「エンターテインメント」タグをつけた参加者がおすすめに表示され ます。
アクティブ	アイコン画像、一言メッセージの入力など、プロフィールが充実している ユーザー
あなたに興味がある	自分のことをお気に入り登録しているユーザー



# I 商談アポイントをリクエストする

- 相手をみつけたら、「話したい」のボタンをクリックして、アポイントをリクエストしてください。

※5月8日(月)AM9:00からご利用可能になります。

**出展者**  
Test Hanako  
Hinomaru Agent  
Sales Division Director

自社PR文（英文）  
Introduction of our company profile. Introduction of our company profile. Introduction of our company profile. Introduction of our company profile. Introduction of our company profile. Introduction of our company profile.

URL  
<https://www.xxxxxxxxx.com>

市場エリア  
タイ

商談希望業態  
#エンターテインメント #観光関連団体・区市町村

メッセージのみ送る

ミーティングのリクエストを送る

< 05/29 (Mon) 05/30 (Tue) >

Time (JST)	Slot	Action
11AM~	05/29 (Mon) 11:10 - 11:35	自分予定あり
1PM~	05/29 (Mon) 13:00 - 13:25	話したい
2PM~	05/29 (Mon) 14:10 -	
3PM~	05/29 (Mon) 15:20 -	

**話したいリクエスト**

**出展者**  
Test Hanako  
Hinomaru Agent  
Sales Division Director

05/29 (Mon) 13:00 - 13:25 (JST)

メッセージ 0/500

どんなことを話したいか記入しましょう

戻る 次へ

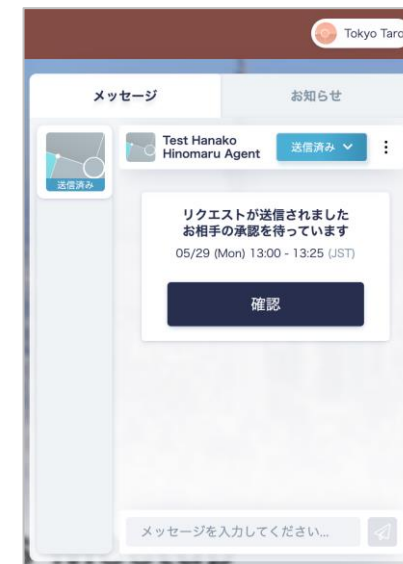
# I アポイントを送受信した後は

- 送信した後は、相手からの返事を待ちましょう。相手がリクエストを承諾すると、アポイントは成立します。アポを受信した場合は、なるべく早めにリクエストを承認してください。

リクエスト後の受信者画面



リクエスト後の送信者画面



# 1 アポイント時間を変更するときは

- TOP画面右側の「メッセージ」タブから、「成立済み」のボタンをクリックし、日時を変更できます。

The image shows a multi-step process for changing an appointment time in a software interface. It includes a sidebar menu, a main appointment details view, a calendar view, and a confirmation dialog.

**Step 1: Sidebar Menu**

The sidebar on the left has a 'メッセージ' (Message) tab selected. Under this tab, there is a '成立済み' (Completed) button, which is highlighted with a red box. An arrow points from this button to the main appointment details view.

**Step 2: Appointment Details View**

The main view shows details for an appointment with 'Tokyo Taro' (Tokyo Transportation Inc., Sales Division Manager). The status is '成立済み' (Completed). The current time slot is '05/29 (Mon) 13:00 - 13:25 (JST)'. A red box highlights the '変更' (Change) button next to the time slot, with an arrow pointing to the calendar view.

**Step 3: Calendar View**

The calendar view on the right shows a schedule for '05/29 (Mon)'. The current appointment is highlighted. A red box highlights the 'この時間に変更' (Change to this time) button for the 13:30 - 13:55 slot, with an arrow pointing to the confirmation dialog.

**Step 4: Confirmation Dialog**

The dialog asks 'この時間に変更しますか?' (Do you want to change to this time?). It shows the '変更前' (Before) time as '05/29 (Mon) 13:00 - 13:25 (JST)' and the '変更後' (After) time as '05/29 (Mon) 13:30 - 13:55 (JST)'. A red box highlights the '変更' (Change) button at the bottom right of the dialog.

**Additional Information:**

- WebMTG:** A button labeled 'WebMTG' is visible in the sidebar.
- Google Calendar:** A button labeled 'Googleカレンダーに追加' (Add to Google Calendar) is visible in the sidebar.
- Tags:** The appointment is tagged with '#空港・運輸' (Airport/Transportation) and '#台湾 #マレーシア #タイ #ニューヨーク' (Taiwan, Malaysia, Thailand, New York).